



# El plagio. Bibliografías y citas.

# Índice

- El plagio: tipos
- Bibliografía y citas
- Cómo citar dentro del texto
- Referencias bibliográficas de distintos tipos de documentos
- Herramientas para realizar citas y referencias bibliográficas. Los gestores bibliográficos.

# El plagio

**¿Qué es plagio?** Es usar el trabajo, ideas o palabras de otra persona como si fueran propias, sin acreditar de manera explícita de donde proviene la información.

El plagio es una infracción del derecho de autor sobre una obra de cualquier tipo, que se produce mediante la copia de la misma, sin autorización de la persona que la creó o que es dueña o que posee los derechos de dicha obra.

[Evita el plagio en tu Trabajo académico](#)



# El plagio



## I. DISPOSICIONES GENERALES

### JEFATURA DEL ESTADO

**2978** Ley 3/2022, de 24 de febrero, de convivencia universitaria.

#### Artículo 11. *Faltas muy graves.*

Se consideran **faltas muy graves:**

g) Plagiar total o parcialmente una obra, o cometer fraude académico en la elaboración del Trabajo de Fin de Grado, el Trabajo de Fin de Máster o la Tesis Doctoral.

Se entenderá como fraude académico cualquier comportamiento premeditado tendente a falsear los resultados de un examen o trabajo, propio o ajeno, realizado como requisito para superar una asignatura o acreditar el rendimiento académico.

# El plagio

## Artículo 14. Sanciones.

3. Son sanciones aplicables por la comisión de faltas muy graves:

a) Expulsión de dos meses hasta tres años de la universidad en la que se hubiera cometido la falta. La sanción con expulsión deberá constar en el expediente académico hasta su total cumplimiento.

b) Pérdida de derechos de matrícula parcial, durante un curso o semestre académico.

[illegible]

# Tipos de plagio

Gravedad

Frecuencia

#1



## Clonación

Presentar el trabajo de otra persona como propio, copiado palabra por palabra



#2



## Copiado y pegado

Incluir amplios pasajes de texto de una única fuente sin modificarlos



#3



## Búsqueda y reemplazo

Cambiar palabras y expresiones clave sin alterar el contenido esencial de las fuentes



#4



## Remix

Mezclar material parafraseado extraído de múltiples fuentes



# Tipos de plagio

múltiples fuentes





# Bibliografía y citas

The screenshot shows the 'Guías de la BUS' website. The header features a colorful compass graphic and the title 'Guías de la BUS'. Below the header, the navigation bar includes 'Biblioteca', 'Guías de la BUS', 'Bibliografía y citas', and 'Qué son'. The main content area is titled 'Bibliografía y citas' and includes a search bar. The left sidebar has a 'Qué son' section with a 'Contenido' tab and a list of topics: 'Conceptos básicos', 'Cómo elaborarlos', 'Estilos bibliográficos', 'Gestores bibliográficos', 'Cómo evitar el plagio', 'Importante', and 'Dános tu opinión'. The main content area has a 'Contenido' section with a diagram showing the relationship between 'Bibliografía', 'Citas', 'Plagio', and 'Gestores bibliográficos'. Below the diagram, there is a section 'Con esta guía queremos que aprendas a...' with a list of learning objectives.

Guías de la BUS

Biblioteca / Guías de la BUS / Bibliografía y citas / Qué son

Bibliografía y citas

Buscar en esta guía

Buscar

Qué son

Contenido

Conceptos básicos

Cómo elaborarlos

Estilos bibliográficos

Gestores bibliográficos

Cómo evitar el plagio

Importante

Dános tu opinión

Con esta guía queremos que aprendas a...

- Identificar qué es una cita y una bibliografía
- Cómo elaborarlos
- Informarte sobre los principales estilos de cita y la redacción de las referencias bibliográficas
- Conocer unas herramientas muy interesantes para gestionar tus bibliografías de manera rápida y eficiente (los gestores bibliográficos)
- Qué es el plagio y cómo evitarlo

The screenshot shows the 'Guías de la BUS' website, specifically the 'Bibliografía y citas de redes sociales' section. The header features a colorful compass graphic and the title 'Guías de la BUS'. Below the header, the navigation bar includes 'Biblioteca', 'Guías de la BUS', 'Bibliografía y citas de redes sociales', and 'Antes de empezar nuevo...'. The main content area is titled 'Bibliografía y citas de redes sociales' and includes a search bar. The left sidebar has a 'Antes de empezar nuevo...' section with a list of topics: 'Estilo APA 7', 'Estilo Vancouver', 'Estilo Chicago', 'Estilo MLA', 'Norma UNE-ISO 690:2013', 'IEEE', and 'Dános tu opinión'. The main content area has an 'Inicio' section with a list of social media platforms: 'Perfil de Twitter', 'Tweet', 'Páginas de Facebook', 'Publicaciones en Facebook', 'Historias de Instagram', 'Blog', and 'YouTube, Slideshare'. Below the list, there is a section 'Muchas veces tendremos que utilizar contenidos ajenos que proceden de redes sociales...' with a list of social media icons and a section 'Citar correctamente implica informar al lector de dónde hemos sacado la información...' with a list of social media icons.

Guías de la BUS

Biblioteca / Guías de la BUS / Bibliografía y citas de redes sociales / Antes de empezar nuevo...

Bibliografía y citas de redes sociales

Buscar en esta guía

Buscar

Antes de empezar nuevo...

Estilo APA 7

Estilo Vancouver

Estilo Chicago

Estilo MLA

Norma UNE-ISO 690:2013

IEEE

Dános tu opinión

Inicio

Aquí encontrarás ejemplos de cómo elaborar referencias bibliográficas y de cómo realizar citas en el texto en distintos estilos bibliográficos de:

- Perfil de Twitter
- Tweet
- Páginas de Facebook
- Publicaciones en Facebook
- Historias de Instagram
- Blog
- YouTube, Slideshare

Muchas veces tendremos que utilizar contenidos ajenos que proceden de redes sociales: un tuit, una entrada de un blog, una página de Facebook, etc. Debemos identificar estos contenidos siempre, pero ¿cómo?

Citar correctamente implica informar al lector de dónde hemos sacado la información, los datos, etc. que presentamos en nuestro trabajo. Así, no nos apropiamos de un contenido o idea que no nos pertenece.

Una cita es una "indicación de una referencia relevante en el texto o en otra forma de contenido" (UNE-ISO 690:2013), inserta entre paréntesis y que se complementa con la referencia al final del capítulo o al final de todo el texto.

Una referencia es un conjunto de datos bibliográficos que permiten la identificación de un documento. Se sitúa como nota a pie de página, al final del capítulo o al final de todo el texto. La suma de las referencias se conoce como **bibliografía** y debe acompañar cualquier trabajo.

Todos los mensajes de redes sociales incluyen una serie de contenidos que debemos incluir en nuestras citas, por ejemplo:

AUTOR O INSTITUCIÓN

Usuario

"Contenido del tuit"

Guía sobre citas bibliográficas de la Universidad Carlos III de Madrid:

[https://uc3m.libguides.com/guias\\_tematicas/citas\\_bibliograficas](https://uc3m.libguides.com/guias_tematicas/citas_bibliograficas)



# Bibliografía y citas

**¿Cómo se evita el plagio?** Incluyendo en nuestro trabajo las citas y las referencias bibliográficas de los documentos usados. ([Turnitin](#))

Un buen trabajo de investigación parte siempre de aquello que hicieron otros antes que nosotros, por tanto es imprescindible citar los documentos usados.

Las citas y referencias bibliográficas informan al lector de dónde hemos sacado la información. Con ellas reforzamos las ideas que estamos defendiendo, aportando así autoridad, veracidad y dando credibilidad a nuestro trabajo.

# Bibliografía y citas

**Cómo y cuándo citar?** Siempre que usemos las ideas, las definiciones, las conclusiones o los materiales didácticos de otros. No hace falta citar cuando un dato es ampliamente conocido.

## Nunca se debe hacer:

- Copiar literalmente una frase o un texto sin comillas ni referencia a la fuente
- Parafrasear una frase o un texto sin citar la fuente
- Entrecomillar un texto y no citar la fuente
- Copiar literalmente una frase o texto sin entrecomillado o cursiva, aunque sí esté citada la fuente
- Encadenar largas citas literales una tras otra, con comillas, de modo que, aunque correctamente referenciadas, demuestran la incapacidad de analizar, de interpretar o de hacer un trabajo original más allá de la mera recopilación de fuentes.

## Que se debe hacer:

- Utilizar citas directas en el texto y con comillas.
- Sintetizar la idea o el argumento, siempre señalando de quien es y dónde se puede consultar su texto.
- Interpretar las ideas, datos o argumentos de un autor. Explicar con ideas propias la opinión de otros dando siempre su nombre y los datos correctos de dónde se pueden consultar sus textos.

# Recomendaciones para elaborar citas

**A cada tipo de fuente información le corresponde un formato distinto de referencia**

- Selecciona el formato del documento: impreso o electrónico
- Selecciona el tipo de documento: libro, capítulo, revista, ley, congreso...
- Anota los datos del documento : autor, título, editorial, año, paginación ...
- Elabora la cita

# Cómo citar dentro del texto

**Citas textuales:** aquellas en las que se transcribe fielmente la aportación del autor entre comillas e indicando el apellido del autor, el año y la página o páginas de la obra citada.

**Citas no textuales:** aquellas en las que se recogen las ideas del autor pero no se transcriben fielmente. El texto no va entre comillas, ni se indica el número de página o páginas, simplemente se indica el autor y el año.

# Estilo APA

Las citas deben presentarse de **forma normalizada utilizando unos estilos** ya definidos con características propias.

El llamado **Estilo APA**, es el **utilizado fundamentalmente en las áreas de Ciencias Sociales y Psicología**.

En este estilo sólo se utilizan las notas al pie de página para hacer aclaraciones, las referencias se insertan en el cuerpo del texto citando el apellido del autor y el año separados por coma.

Las referencias citadas en el texto se ordenarán al final del trabajo alfabéticamente incluyendo el primer apellido del autor (salvo que ambos vayan unidos por guión) y sus inicial/es de nombre y el año entre paréntesis.

Ahora pasamos a ver cómo se cita un: libro, capítulo de libro, artículo de revista, patente, tesis, imagen y página Web...

[Evitar el plagio: APA 7 para citas y referencias](#)

[Elaboración de Citas y Bibliografía](#)

Estilo APA

# Referencias bibliográficas: libros

Referencia según APA 7ª ed.:

Apellido/s del autor/s, Iniciales del nombre. (Año de publicación). *Título del libro* (cursiva). Editorial.

En caso de libro electrónico: Apellido(s) del autor/s, Iniciales del nombre. (Año de publicación). *Título del libro* (cursiva). <http://URL>

**Autor/es (1 a 2).** Se citan por orden todos los autores

En la bibliografía se pueden citar hasta 20 autores, si son 21 o más, deben omitirse en el orden los que sean necesarios hasta el penúltimo.

Si es una monografía sin autoría se escribe el título y luego la fecha

Martos Molina, M. (2016). *Herramientas para la gestión turística del patrimonio cultural : manual para gestores culturales*. Trea

*Cita dentro del texto*

Entre 1 y 2 autores se citan siempre los apellidos (Sharrock y Read, 2002)

Más de 3 autores se cita solo el primero, seguido de "et al." y el año

---

Cita dentro del texto:(Martos Molina, 2016, p./pp. XXX)



# Referencias bibliográficas: libros

Referencia según APA:

Apellido/s del autor/s, Iniciales del nombre. (Año de publicación). *Título del libro* (cursiva). Lugar de publicación: Editorial.

**Incluiremos el número de página para citar un mismo trabajo de un autor**

Martos Molina, M. (2016). *Herramientas para la gestión turística del patrimonio cultural : manual para gestores culturales*. Gijón : Trea

---

Cita dentro del texto : (Martos Molina, 2016, p.33)

Cita dentro del texto : (Martos Molina, 2016, p.60)

# Referencias bibliográficas: capítulo de libro

**Capítulo de libro.** Apellidos, Inicial del Autor/s del capítulo (año de publicación).  
Título del capítulo. En Autor(s) o Editor (s) del libro. Título del libro (cursiva) (pp. xx-xxx). Editorial.

Montoro Romero, R. (2016). Los desafíos de la sociedad del siglo XXI. En Sanz Gómez, J.A. *40 años enseñando economía y empresa: Facultad de Ciencias Económicas y Empresariales* (pp. 71-82). Universidad de Valladolid

---

Cita en el texto: (Montoro Romero, 2016 , p./pp. XXX)

# Referencias bibliográficas: ponencia de un congreso

**Contribución a un congreso.** Apellidos, Inicial del Autor/s (año de publicación).  
Título de la comunicación. En *Título del Congreso* (cursiva) (pp. xx-xxx). Editorial. [http  
xxx](http://xxx)

Cardona, J.R. (2016). Consolidación de un destino turístico: Ibiza a finales del siglo XX. En *El turismo y la experiencia del cliente: IX Jornadas de Investigación en Turismo, Sevilla, 21 y 22 de Junio de 2016* (pp. 379-405). Universidad de Sevilla. <https://dialnet.unirioja.es/servlet/articulo?codigo=5697105>

---

Cita dentro del texto: (Cardona, 2016 , p./pp. XXX)

# Referencias bibliográficas: Tesis doctoral o trabajo académico, de una base de datos institucional (idUS)

- **De una base de datos institucional**, por ejemplo **idUS**.

Apellido(s), Iniciales del nombre. (Año de publicación). *Título de la tesis trabajo académico* (cursiva) [Tesis doctoral, Institución] o [Trabajo de Fin de Grado, Institución]. <http://URL>

- **Inédita**.

Apellido(s), Iniciales del nombre. (Año de publicación). *Título de la tesis trabajo académico* (cursiva) [Tesis doctoral no publicada o Trabajo Fin de Grado no publicado]. Nombre de la institución.

Segura March, M. (2016). *La evolución histórico-económica de la banca seguros en España* (Trabajo Fin de Grado).

<https://idus.us.es/xmlui/handle/11441/52688>

---

Cita dentro del texto: (Segura March, 2016 , p./pp. XXX)

# Referencias bibliográficas: Página web

Autor, A. (Año). Título del documento (cursiva). Nombre del sitio Web. <http://URL>

Cuando el autor y el nombre del sitio son iguales, omite el nombre del sitio del elemento fuente.

Paradores de España. (2019). Paradores de España: información corporativa. Recuperado 29 de octubre de 2019, de <https://empresa.parador.es/transparencia/informacion-corporativa/>

Cita dentro del texto:...(Paradores de España, 2019)

# Referencias bibliográficas: Estadística

Autor o entidad (Año). *Título del documento* [descripción del formato] <http://URL>

Instituto Nacional de Estadística (2016). *Alojamientos de turismo rural: encuesta de ocupación e índice de precios 2016*.

[http://www.ine.es/dyngs/INEbase/es/operacion.htm?c=Estadistica\\_C&cid=1254736176963&menu=resultados&secc=1254736195429&idp=1254735576863](http://www.ine.es/dyngs/INEbase/es/operacion.htm?c=Estadistica_C&cid=1254736176963&menu=resultados&secc=1254736195429&idp=1254735576863)

Cita dentro del texto:...(Instituto Nacional de Estadística , 2016)

Cita dentro del texto:...(Instituto Nacional de Estadística , 2015-2016)



# Referencias bibliográficas: artículo de revista

Apellido/s, Iniciales del nombre., Autor, B.B (Año de publicación). Título del artículo. *Título de la publicación* (cursiva). xx (cursiva) (nº), pp-pp.  
(+ URL o DOI en caso de revista electrónica)

Ferreiro, N. (2016). Los destinos españoles del 2016 y 25 citas en el resto del mundo. *Viajar : la primera revista española de viajes*, (nº 440), pp. 24-33.

Lester, B., Visschers, L., Wolthoff, R. (2017). Competing with asking prices. *Theoretical Economics*, 12, 731-770. <https://doi.org/10.3982/TE1846>

---

Cita dentro del texto:...(Ferreiro, 2016, p./pp. XXX)

Cita dentro del texto:...(Lester, Visschers, Wolthoff, 2017)

# Bases de datos

Autor o entidad (Año). *Título : subtítulo en cursiva* [tipo de soporte]. Lugar de publicación: editorial. Fecha de consulta. Disponibilidad y dirección o ruta de acceso

*Sistema de Análisis de Balances Ibéricos (SABI)* [base de datos online]. Madrid: Informa. Consultado el 10 junio 2016. Disponible mediante licencia: <http://www.informa.es/es/soluciones-financieras/sabi>.

---

Cita dentro del texto: (SABI, 2013) en caso de haber consultado un año concreto

Cita dentro del texto: (SABI, 2013-2016) en caso de haber consultado varios años

# Leyes

Título de la norma. Publicación, Fecha de publicación, número, página inicial-página final. <http://www.boe.es>....

Ley 13/2011, de 23 de diciembre del Turismo de Andalucía. BOE, 20 enero 2012, núm. 17, p. 4732-4771. <https://www.boe.es/buscar/doc.php?id=BOE-A-2012-876>

---

Cita dentro del texto: (Ley 13/2011, de 23 de diciembre del Turismo de Andalucía)

# Informes técnicos

Autor o entidad (Año). *Título-subtítulo cursiva* (Número del Informe).  
Editorial

Cavero, T. (2011). *La realidad de la ayuda 2010 : una evaluación independiente de la ayuda y las políticas de desarrollo en tiempos de crisis*. Intermón Oxfam

---

Cita dentro del texto: (Cavero, 2011, p./pp. XXX)

# Artículos de prensa

## Puede ser prensa escrita en papel o digital

- Impresa: Apellido, N. (Fecha). Título del artículo: subtítulo del artículo [si existe].  
*Título del periódico: subtítulo del periódico*, página inicial-página final
- Digital: Apellido, N. (Fecha). Título del artículo: subtítulo del artículo [si existe]. *Título del periódico: subtítulo del periódico*. <http://www.xxxx.es>

Verbo, M.L. (2018). Telefónica comienza los trámites para sacar a Bolsa su filial argentina. *Expansión*.

<http://www.expansion.com/empresas/tecnologia/2018/04/02/5ac219ca46163fb95e8b45c1.html>

---

Cita dentro del texto: (Verbo, 2018,p./pp. XXX en caso de ser prensa en papel)

# Cómo citar redes sociales: YouTube



Apellidos, inicial del nombre [Nombre de usuario]\*. (Día, mes, año).  
Título del video. [Archivo de video]. <http://www.youtube.com/xxxx>

Biblioteca Universidad de Sevilla. Mendeley: presentación . [Archivo de video]. (29 de Mayo de 2018). <https://youtu.be/z6YgDzCoT7Q>

---

Cita dentro del texto (Mendeley: presentación, 2016)

\*En *YouTube* y muchos otros sitios web publicación de vídeos, los usuarios deben publicar bajo un **nombre de pantalla**. Sin embargo, a veces, el **verdadero nombre de la persona** que lo publicó también es conocido. Por lo tanto, el formato de referencia para un vídeo de *YouTube* incluye **ambos elementos en el caso en el que aparezcan disponibles**. Si el nombre real del usuario **no** está disponible, incluir **sólo el nombre de la pantalla**, sin corchetes.



# Cómo citar redes sociales: Facebook



Autor o Institución. (Día, mes, año). El post íntegro. [Actualización Facebook]. <http://Facebook.com/xxxx>

Facultad de Turismo y Finanzas, Universidad de Sevilla. (28 de Mayo de 2018). Tsehay - Eres un Sol. [Actualización de Facebook].

[https://www.facebook.com/pages/Facultad-de-Turismo-y-Finanzas-universidad-de-Sevilla/247079132701333?hc\\_ref=ARQh5yUpsU1ViO6w0nANVYTrL9ke\\_GbEBMpoxworjHcqbyxBTfLicyUFEagt9Dpaf7Y](https://www.facebook.com/pages/Facultad-de-Turismo-y-Finanzas-universidad-de-Sevilla/247079132701333?hc_ref=ARQh5yUpsU1ViO6w0nANVYTrL9ke_GbEBMpoxworjHcqbyxBTfLicyUFEagt9Dpaf7Y)

---

Cita dentro del texto (Tsehay- Eres un sol, 2018)

# Cómo citar redes sociales: Blog



Si utiliza información extraída de un blog, **debe citarla** adecuadamente para respetar los derechos de propiedad intelectual.

Nombre del blog. (Día, mes, año). Título de la entrada del post del blog.  
[Mensaje en un blog]. <http://xxxxxx>

Turismo marinerero. (31 de marzo de 2018). Rutas marineras en barco en la Costa del Sol [Mensaje en un blog].

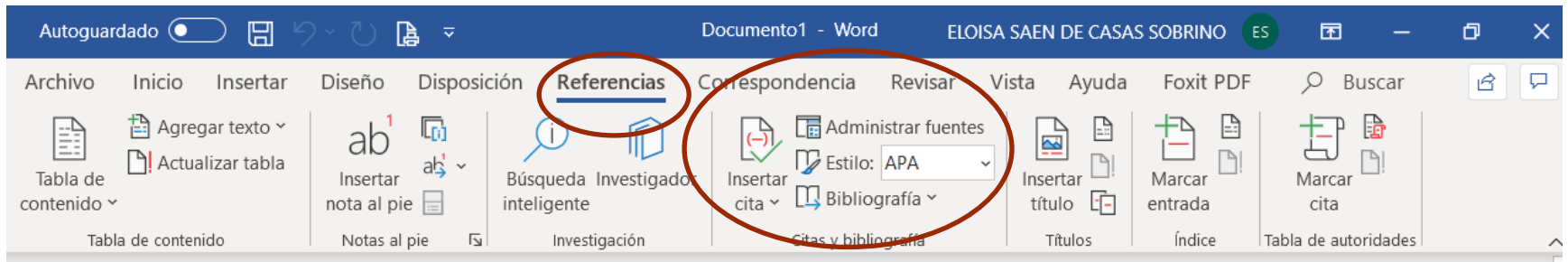
<http://www.turismomarinerero.com/rutas-marineras-en-barco-en-la-costa-del-sol/>

---

Cita dentro del texto: (Rutas marineras en barco en la Costa del Sol, 2018)

# Herramientas

## Aplicación en Word para realizar citas y referencias bibliográficas



Crear fuente

Tipo de fuente bibliográfica: Libro Idioma: Predeterminado

Campos bibliográficos de APA

Autor: Rodríguez-Gutiérrez, Marta [Editar]  
☐ Autor corporativo

Título:

Año:

Ciudad:

Editorial:

☐ Mostrar todos los campos bibliográficos

Nombre de etiqueta: Ejemplo: Noriega, Fabricio; San Juan, Patricia  
Rod

Aceptar Cancelar

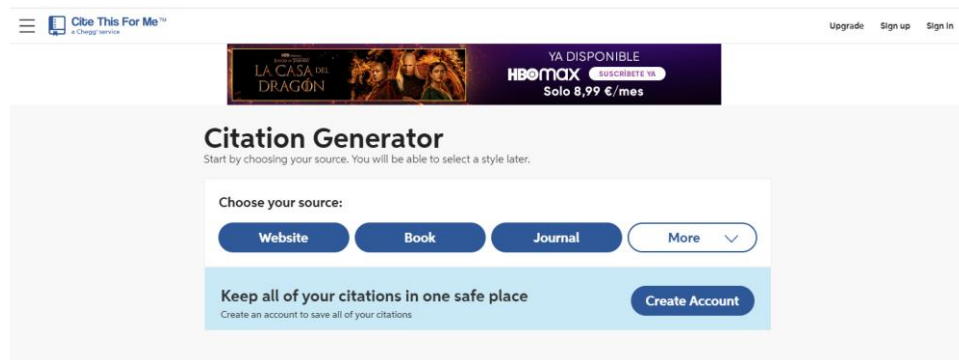
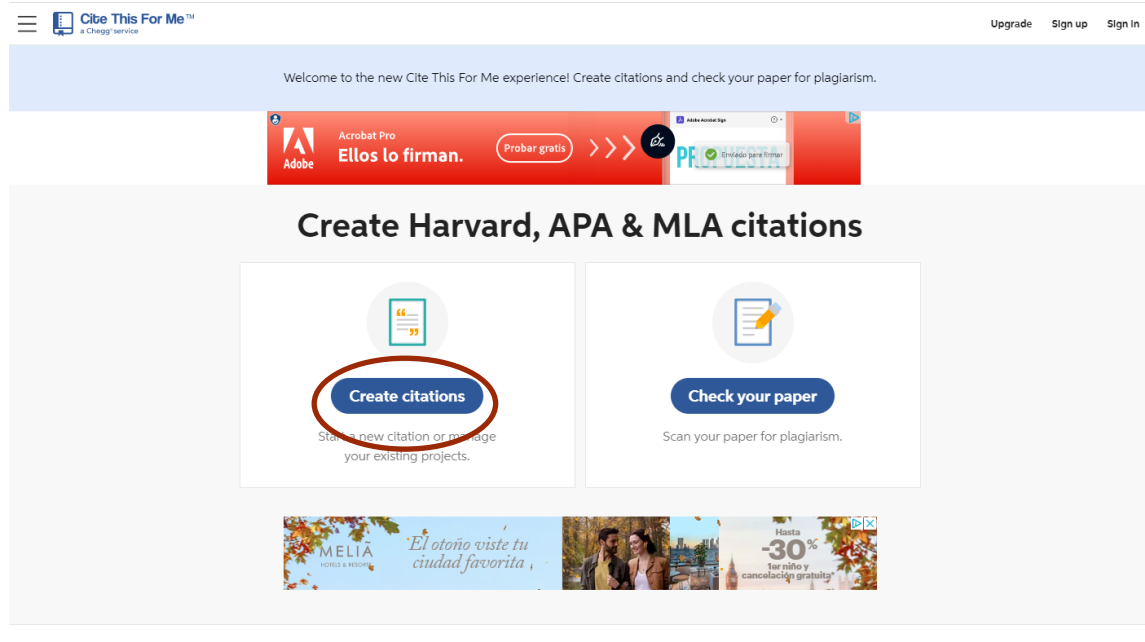
Los datos del documento se tienen que introducir de forma manual.

A tener en cuenta: Si el autor es español, hay que unir los dos apellidos con guión porque si no coloca el segundo en primer lugar.

# Herramientas

Programa online para elaborar citas y referencias bibliográficas

<https://www.citethisforme.com>



# Gestores bibliográficos: Zotero

Los **gestores bibliográficos** son programas que permiten **crear automáticamente las citas y la bibliografía** en los trabajos académicos con un formato normalizado (APA, MLA, Harvard...).

## Ventajas del Gestor bibliográfico Zotero:

- Es una herramienta de software libre multiplataforma.
- Combina una **versión local o de escritorio** con una **versión Web**
- Organiza **la información bibliográfica, ayuda a insertar citas y generar la bibliografía**
- Adjunta los documentos a **texto completo**,

Regístrate en: <https://www.zotero.org/>

# Gestores bibliográficos: Zotero



Biblioteca / Guías de la BUS / Descubriendo Zotero, gestor de referencias / Introducción

## Descubriendo Zotero, gestor de referencias

Buscar en esta guía

Buscar

Introducción

Qué es Zotero

Primeros pasos

Estructura

Importando referencias

Trabajando con el PDF

Citas y bibliografía

Funcionalidades interesantes

Trabajar con Zotero

Danos tu opinión

Contactanos

- Tú decides cómo:



Síguenos en las redes sociales



### Qué es Zotero

El gestor de referencias Zotero permite a los usuarios reunir, administrar y citar referencias bibliográficas de investigaciones de todo tipo de orígenes desde el navegador. Es una herramienta de software libre multiplataforma (puede funcionar en Windows, Linux o Mac).

Cuenta con **versión web** y **versión aplicación** (escritorio)

Para su correcto funcionamiento deberemos **descargarnos el conector** para trabajar desde el Navegador elegido (Chrome, Safari, Edge o Firefox)

Además de éste, cuenta con múltiples **plugins** que podremos instalar según nuestros intereses.





# Gestores bibliográficos: Mendeley

Los **gestores bibliográficos** son programas que permiten **crear automáticamente las citas y la bibliografía** en los trabajos académicos con un formato normalizado (APA, MLA, Harvard...).

## Ventajas del Gestor bibliográfico Mendeley:

- Combina una **versión local o de escritorio (*Desktop*)** con una **versión *Web***,
- Organiza la **información bibliográfica**, ayuda a insertar citas y generar la **bibliografía**
- Adjunta los documentos a **texto completo**,
- Incorpora funcionalidades de la **Web social**,
- Es un espacio de **colaboración** para grupos de investigación...

La Universidad de Sevilla posee una versión Institucional de este gestor para sus usuarios. [Conozca sus ventajas](#)

# Gestores bibliográficos: Mendeley



Biblioteca / Guías de la BUS / Mendeley Reference Manager / Introducción

## Mendeley Reference Manager

Buscar en esta guía    Buscar

Introducción

Primeros pasos

Versiones

Web

Mendeley Reference Manager

Trabajando con el PDF

Importando referencias

Citas y bibliografía

Danos tu opinión

### Qué es



Es la nueva versión de Mendeley, un gestor bibliográfico, que te permite **crear automáticamente** en tus trabajos académicos **las citas y la bibliografía** con un formato normalizado (APA, MLA, Harvard...).

1. Combina una **versión local** o de escritorio con una **versión web**.
2. Organiza **las referencias bibliográficas**.
3. Adjunta los documentos a **texto completo**.
4. Es un espacio de **colaboración** para grupos de investigación...

Para usarlo, sólo tienes que crearte una cuenta. Esta puede ser **free** o **institucional**. La diferencia principal entre ambas es la capacidad de almacenamiento y el número de grupos que puedes crear.

Recomendaciones:

- Al crearte la cuenta **usa siempre tu correo institucional**
- Mendeley Cite es compatible con Microsoft Office 365, con versiones de Microsoft Word 2016 y posteriores y con la aplicación Microsoft Word para iPad®.
- Si estás usando una versión anterior de Word, debes usar el Mendeley Citation Plugin para Word disponible con Mendeley Desktop. Pero si eres estudiante, PDI o PAS de la Universidad de Sevilla **puedes obtener el Office 365**
- MRM está en desarrollo, Mendeley está trabajando para ofrecer a los usuarios todas las prestaciones existentes en la versión clásica.
- Si quieres conocer la versión clásica tienes esta [GuíaBUS](#)

### Novedades de esta versión

Las características de esta versión incluyen una interfaz más intuitiva, la posibilidad de usar el idioma español y...

## [Guías BUS: Mendeley Reference Manager](#)

[Preguntas frecuentes sobre Mendeley](#)

# Y para lo que necesites...

No dudes en preguntarnos!! 😊

¡¡Estamos para ayudarte!!

[elosaen@us.es](mailto:elosaen@us.es) / [vbravo@us.es](mailto:vbravo@us.es)