



Competencias Digitales en la Universidad de Sevilla (CODIUS)



CODIUS

UNIVERSIDAD DE SEVILLA
Biblioteca

BUSCA Y ENCUENTRA

BIBLIOTECAS Y HORARIOS

UTILIZA LA BIBLIOTECA

ESTUDIA E INVESTIGA

CONÓCEMOS



> Estudia e investiga > Formación > CODIUS



Mi cuenta



CODIUS

Competencias Dlgitales en la Universidad de Sevilla: CODIUS. Curso 2023/2024

Dirigido a estudiantes de nuevo ingreso en titulaciones de grado en Centros Propios de la Universidad de Sevilla ¡Consigue tus primeros 2 créditos* en la Universidad!

*¿Cómo consigo mis créditos? El alumnado de nuevo ingreso en titulaciones de grado que haya superado el CODIUS y realizado la encuesta de satisfacción podrá solicitarlos en la Secretaría de su centro (en aquellos grados que sus planes de estudio lo permitan), a partir de octubre de 2024

Una vez hayas superado el curso, obtendrás un certificado de reconocimiento académico y podrás solicitar 2 CRÉDITOS optativos* en la secretaría de tu centro. Además, si superas al menos 45 retos de los 51 que encontrarás, ganarás una recompensa final y podrás disponer, durante el curso 2023/2024, de 25 documentos en préstamo, en vez de los 20 que marca la normativa general.

Tú eres el protagonista. ¿Estás dispuesto a aventurarte a lo desconocido? ¡Únete a la aventura, aprende jugando, embárcate en el CODIUS! Se utiliza una metodología basada en el juego. El curso es virtual, y potenciará tus habilidades digitales, marcando la diferencia en tu proceso de aprendizaje. Las competencias digitales de este curso siguen el marco de referencia europeo DigComp.

Síguenos



Información sobre el CODIUS en la página web de la BUS:

https://bib.us.es/estudia_e_investiga/formacion/codius



CODIUS

¿Qué te ofrece este Curso Virtual?





CODIUS

- Curso totalmente virtual a través de la Plataforma de Enseñanza Virtual.
- Una vez finalizado, se puede solicitar 2 créditos optativos en la Secretaría de la Facultad, excepto los alumnos que cursan un Doble Grado.
- También tendrás la posibilidad de subir la nota de las asignaturas Economía I del Grado de Turismo y Microeconomía del Grado de Finanzas y Contabilidad.
- Dirigido a estudiantes de nuevo ingreso en titulaciones de grado en Centros Propios de la US.

Cómo acceder a la plataforma virtual:

1. Entrar en la página web de la US
2. En Universidad Digital elegir “Enseñanza Virtual”



Cómo acceder a la plataforma de enseñanza virtual



Enseñanza Virtual

Contactar

Para cualquier duda o consulta sobre el uso de la plataforma de Enseñanza Virtual, puede contactar con el Servicio de Enseñanza Virtual, a través de la dirección de correo: evirtual@us.es

La creación de los espacios en Enseñanza Virtual de las asignaturas de docencia oficial, y las inscripciones de los profesores y los estudiantes en esos espacios, se realiza de forma **automatizada** a partir de la información registrada en los Sistemas de Gestión Académica.

- **Estudiantes:** Para cualquier duda o consulta sobre su **matrícula** póngase en contacto con la Secretaría de su Centro o acceda a <https://sevlus.us.es>
- **Profesorado:** Para cualquier duda o consulta sobre su **POD/PAP** póngase en contacto con el Gestor de su Departamento.

Para cualquier duda o consulta sobre los cursos promovidos por el ICE, FORPAS y CFP rogamos se dirijan a los Servicios correspondientes.

Para cualquier consulta o duda relacionada con el uso de la plataforma de Enseñanza Virtual, puede contactar con el **Servicio de Enseñanza Virtual**, a través de la dirección: <https://sos.us.es>

[Ayuda](#) [Privacidad y condiciones de uso](#)

[Aviso legal](#)
[Consulta informativa sobre protección de datos](#)

Inicia sesión en EV



Utilice esta opción para identificarse sólo una vez y poder acceder a otros servicios de la Universidad de Sevilla, además de la Enseñanza Virtual

Anuncios

Provisión de espacios de las asignaturas de Grado en la plataforma de Enseñanza Virtual (Curso 2022-23)

(martes 26 de julio de 2022)

Estimado/a profesor/a,

Ya tiene disponible el formulario para la provisión de los espacios de las asignaturas de **Grado y Máster oficial** en la plataforma de Enseñanza Virtual para el próximo curso académico 2022-23, pudiendo acceder al mismo a través de la dirección: <https://sga2.us.es>. **Este formulario estará disponible durante todo el curso académico.**

Asimismo, dispone de una guía breve sobre el formulario para la solicitud de espacios en Enseñanza Virtual a través del enlace: [Guía Breve del Formulario de Provisión de Cursos Enseñanza Virtual](#)

El procedimiento de asignación de espacios a los grupos de docencia definidos en el PAP será grabado por el coordinador oficial de la asignatura.

Para que el coordinador pueda indicar la distribución de los espacios de las asignaturas es imprescindible que sus datos estén grabados y actualizados en las Bases de Datos Corporativas (Universitas XXI),

Pinchar sobre el botón rojo “Iniciar Sesión”.



CODIUS

En el menú lateral de la siguiente pantalla, pincha en “Cursos” y a la derecha se te mostrarán todos los cursos a los que tienes acceso. Para hacer el CODIUS, tienes que elegir el denominado, CODIUS (2023-24)-Facultad de Turismo y Finanzas

Cursos

← Cursos de 2022 Cursos actuales ▾ Próximos cursos →

Busque sus cursos **Filtrar** Todos los cursos ▾ 25 elementos por página

Fechas diversas

- 202021-50630006-M063-EC
202021-Métodos de Investigación Aplicados al Turismo (Grupos 937173)-Máster Universitario en Dirección y Planificación del Turismo Vista del curso Original
Privado | [Múltiples profesores](#) | Más información ▾
- 202122-7
CODIUS (2021-22) - Facultad de Turismo y Finanzas Vista del curso Original
Privado | [Múltiples profesores](#) | Más información ▾
- 202223-7
CODIUS (2022-23) - Facultad de Turismo y Finanzas Vista del curso Original
Abrir | [Múltiples profesores](#) | Más información ▾
- 202324-7**
CODIUS (2023-24) - Facultad de Turismo y Finanzas Vista del curso Original
Abrir · Comience ahora | [Múltiples profesores](#) | Más información ▾




CODIUS

CODIUS (2023-24)
Facultad de Turismo y Finanzas

Información

Información

**¡Atención!**

¿Quieres aprovechar al máximo tu experiencia universitaria? ¡Tenemos algo especial para ti!

Introducimos el servicio de **Biblioteca@Personal**, tu guía personalizada durante todo el año académico. ¿Imaginas tener a alguien a tu disposición que te ayude a encontrar las mejores fuentes para tus trabajos y proyectos académicos, te recomiende lecturas fascinantes y te oriente en el mundo de la biblioteca?

Tanto si eres un ratón de biblioteca como si no tienes experiencia previa, nuestro equipo de bibliotecarios y bibliotecarias personales está aquí para ayudarte a navegar por nuestras extensas colecciones y a encontrar la información más relevante para tu área de estudio.


¿Necesitas recursos para un proyecto? ¡No hay problema! Tu bibliotecaria personal te ayudará a navegar por nuestras extensas colecciones y a encontrar la información más relevante para tu área de estudio.

¿Quieres descubrir nuevas lecturas emocionantes? Tu bibliotecaria personal será tu guía literaria, recomendándote libros que te engancharán desde la primera página y ampliarán tus horizontes intelectuales.

No pierdas la oportunidad de contar con un bibliotecario personal a tu disposición. **Simplifica tu vida académica, ahorra tiempo y descubre un mundo de conocimiento a tu alcance.**

Para obtener más información y **solicitar tu Biblioteca@Personal**, rellena el [equivalente formulario](#). ¡Te estamos esperando para acompañarte en tu viaje de descubrimiento académico!

¡No esperes más, el conocimiento te está esperando!





CODIUS. Competencias Digitales en la US

FECHA DEL CURSO

Contenidos

6 MÓDULOS



01

En el puerto. Conocerás qué es la identidad digital, fuera y dentro de la Universidad de Sevilla. (US)

02

En el barco. Abordaremos los servicios a los que se accede con el UVUS. Sevilla: Secretaría virtual. Perfil de usuario de la US: identidad.us.es. Correo-e. Red WiFi. Eduroam. Gestión de incidencias SOS

03

En aguas desconocidas. Te ayudaremos a definir el objetivo de tu búsqueda para la realización de cualquier trabajo académico.

04

La exploración. Abordaremos cómo encontrar información: qué, dónde y cómo. Pero, además de encontrarla, debes evaluarla.

05

La creación. Aprenderás a crear textos, imágenes, contenidos multimedia. Y a hacerlo evitando el plagio y de forma eficiente. Te daremos pautas y consejos

06

Hacia la gran prueba. Sabrás cómo debes comunicar la información y a trabajar de forma colaborativa. Además aprenderás a aprender


INFORMACIÓN Y REQUISITOS DEL CURSO

Información y requisitos:

- Ser alumno de nuevo ingreso en titulaciones de grado en centros propios de la Universidad de Sevilla
- El curso se realiza desde el 25 de septiembre de 2023 hasta el 30 de junio de 2024
- Puede realizarse jugando** superando desafíos y pruebas (liberados de 5 minutos para resolver cada desafío)
- Una vez superado el curso obtendrás un **certificado de reconocimiento académico**, que se recoge en la secretaría de tu centro a partir de octubre del 2024, y **2 créditos optativos**, si tu titulación lo permite.


REQUISITOS ÚTILES

- [Página Web del curso](#)



[Guía didáctica](#)

Al entrar, se nos muestra esta página donde se nos informa sobre el contenido y requisitos del curso.



UNIVERSIDAD DE SEVILLA
Biblioteka
TURISMO Y FINANZAS



CODIUS

Información y Requisitos del curso:

- Ser estudiante de nuevo ingreso en titulaciones de Grado en Centros propios de la US.
- El curso está disponible hasta el 30 de junio de 2024*.
- Puedes realizarlo jugando superando retos y pruebas (dispones de 5 intentos para resolver cada desafío). Hay 51 retos.
- Para aprobar el curso CODIUS debes superar, como mínimo, 30 retos, 29 más la Gran Prueba.
- Una vez superado el curso obtendrás un certificado de reconocimiento académico y 2 créditos optativos, si tu titulación lo permite.
- ¿Cómo consigo mis créditos? Una vez superado el CODIUS y realizado la encuesta de satisfacción, podrás solicitarlos en la Secretaría de tu centro (en aquellos grados que sus planes de estudio lo permitan), a partir de octubre de 2024.
- A los alumnos que repiten alguna asignatura de primero no les aparece el curso CODIUS en la Plataforma de Enseñanza Virtual.

* El alumnado del Grado de Finanzas y Contabilidad matriculado en Microeconomía tiene de límite hasta el 3 de mayo de 2024 si quiere que le cuente para subir la nota en dicha asignatura.

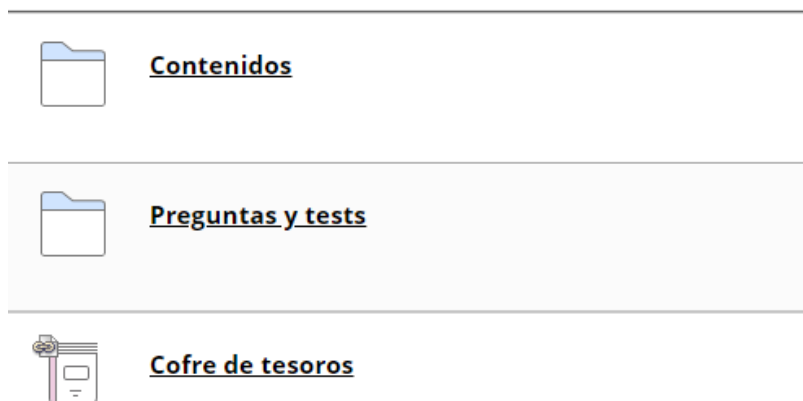


CODIUS

Puedes realizar el curso de dos maneras:



Jugando superando
retos y pruebas.



También puedes hacerlo de
la forma tradicional.

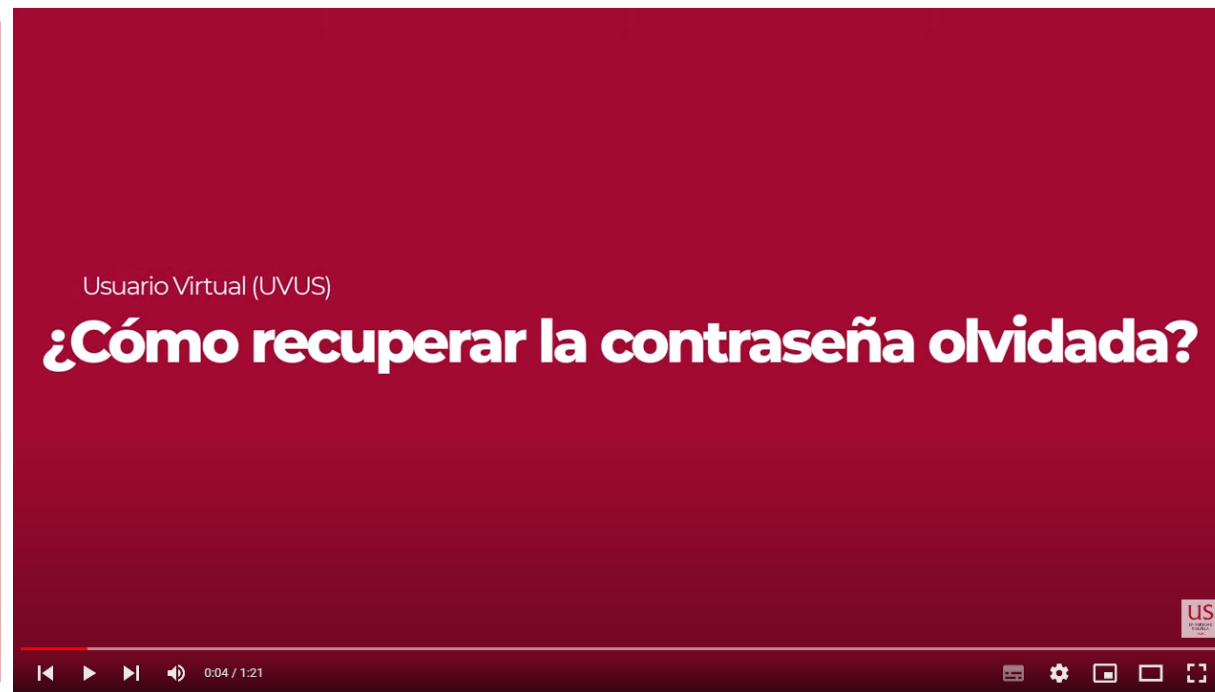


CODIUS: Gran Prueba

¿Cómo recuperar la contraseña del correo de la US?

Para acceder a OneDrive, lo tienes que hacer a través del correo que te proporciona la US (no sirve ningún otro).

Hemos detectado problemas a la hora de acceder al correo de la US. Para arreglarlo, hay que entrar en <https://gid.us.es> y pinchar en “Quiero recuperar mi contraseña”. A continuación, pon tu UVUS y pincha en Aceptar. Te enviarán un código a tu correo externo (diferente al de la US) y con él podrás solucionar el problema.



Pincha en esta imagen para acceder al vídeo explicativo de cómo recuperar la contraseña.



CODIUS: Gran Prueba

Instrucciones Gran Prueba

Para superar esta prueba tendrás que hacer una parte práctica. Estos son los pasos:

1. Identifícate en OneDrive (<https://www.microsoft.com/es-es/microsoft-365/onedrive/online-cloud-storage>) con tu correo-e **de la US** y crea un nuevo documento de Word.

(IMPORTANTE: ¡NO SIRVE OTRO CORREO!)

2. Abre tu cofre de tesoros y haz una captura de pantalla

3. Pega esa captura en el documento

4. Guárdalo y cámbiale el nombre a "Cofre de tesoros de XXX" (siendo XXX tu nombre y apellidos)

5. Comparte ese documento con el siguiente usuario: Biblioteca Universitaria (codius@us.es)

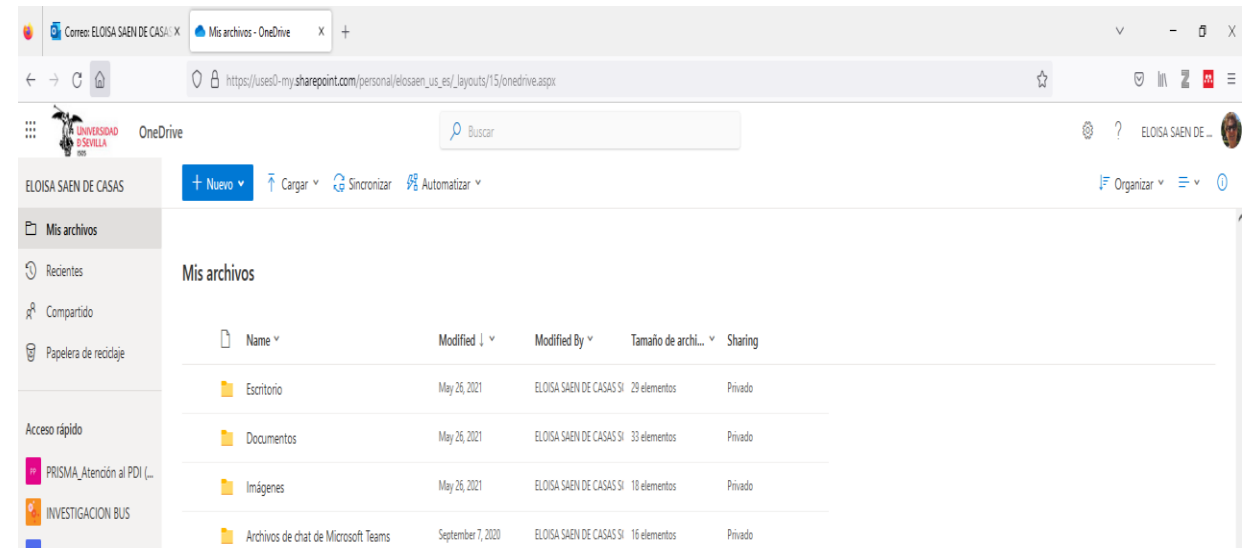
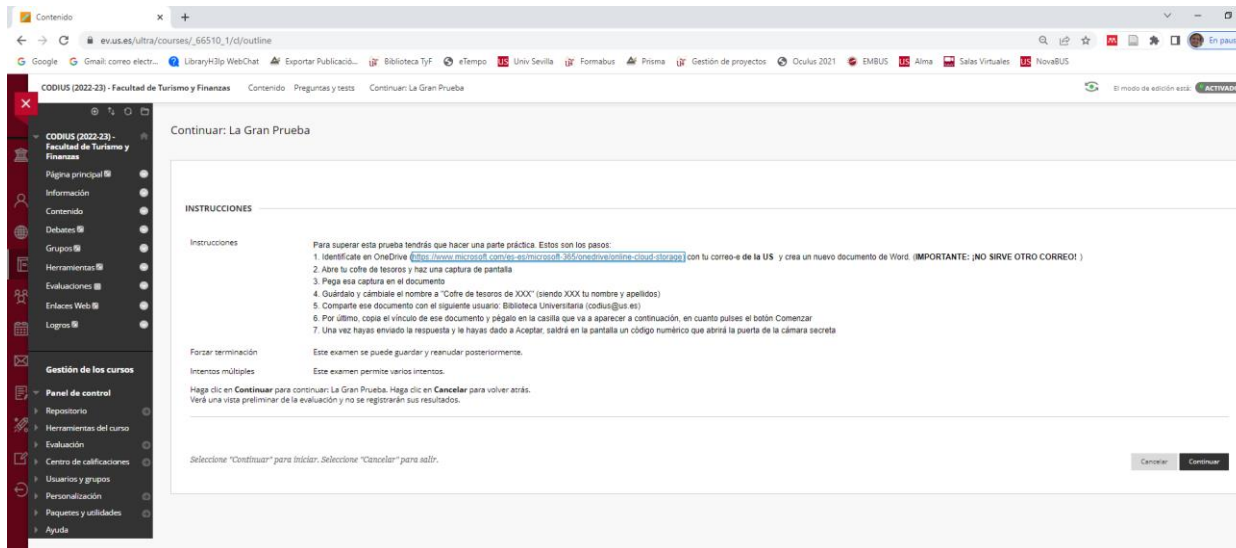
6. Por último, copia el vínculo de ese documento y pégalo en la casilla que va a aparecer a continuación, en cuanto pulses el botón Comenzar

7. Una vez hayas enviado la respuesta y le hayas dado a Aceptar, saldrá en la pantalla un código numérico que abrirá la puerta de la cámara secreta

CODIUS: Gran Prueba

¿Qué hacer para que no te dé error?. Pasos

1. En un navegador abres Enseñanza virtual y entras en la Gran Prueba del CODIUS.
2. En otro navegador diferente, entras a través de tu correo de la US (no sirve otro correo) en OneDrive.
3. Sigues las instrucciones de la Gran Prueba detalladas en los contenidos del CODIUS





Muchas gracias por vuestra atención.
Para más información:

elosaen@us.es

vbravo@us.es